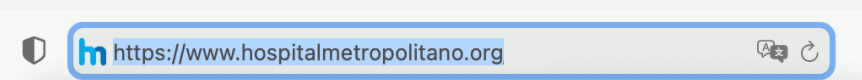


Active
su cuenta en

MetroVirtual

1

Ingresa a
www.hospitalmetropolitano.org



2

De clic en la pestaña superior
derecha **METROVIRTUAL**



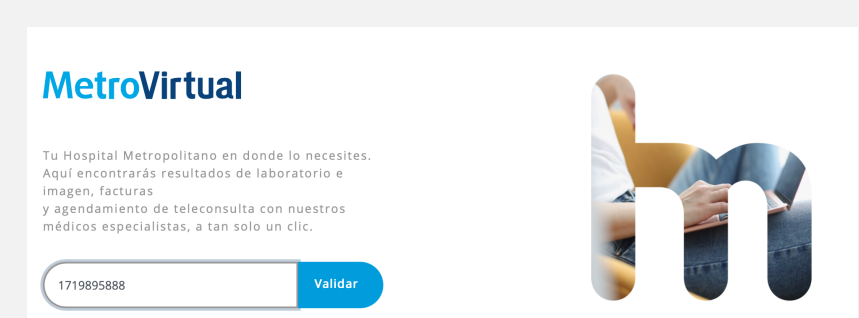
3

De clic en **RESULTADOS DE
LABORATORIO**



4

Una vez ubicado en el portal de
METROVIRTUAL ingrese su número
de cédula y de clic en **VALIDAR**



5

Complete su perfil digital
ingresando una contraseña.
De clic en **CONTINUAR**



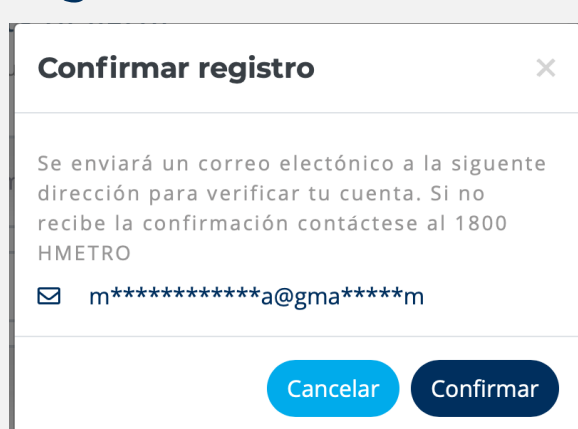
6

Seleccione dos preguntas de
seguridad que le servirán en caso
de olvidar su contraseña. Llene las
preguntas y de clic en **ENVIAR**



7

Una vez completado este proceso se
le enviará un correo de confirmación
a la dirección que tenemos
registrada. De clic en **CONFIRMAR**



8

¡Listo! Vuelva a ingresar y acceda a
todos los servicios digitales que
tenemos para usted



¡Su historial HM
a un clic
de distancia!